

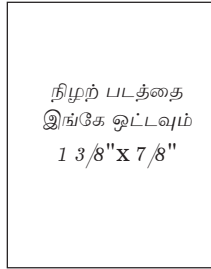
நிழற்பட அட்டை (படிவம் “ஆ” “B”)

வருடம்	மாவட்டம்

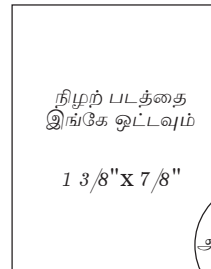
அச்சிடப்பட்ட தொடர் இலக்கம் :

1 3/8", x 7 / 8", அளவிலான (வெள்ளைக்கரை தவிர்த்த) இரண்டு வர்ண நிழற் படங்களை கீழேயுள்ள இடத்தில் ஒட்டவும். பதிப்பதற்கான நிழற்படத்தில் எழுதவோ அல்லது எவ்விதமான அடையாளமோ இடக்கூடாது

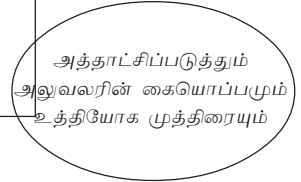
முக்கியமானது :- வலது பக்கத்தில் ஒட்டப்பட்ட நிழற்படத்தை அத்தாட்சிப்படுத்தும் அலுவலர் அத்தாட்சிப்படுத்தல் வேண்டும்.



(பதிப்பதற்கான நிழற்படம்)



(சரிபார்க்கும் நிழற்படம்)



மேலேயுள்ள.....
 இன் நிழற்படம் விண்ணப்பதாரரின் இயற்கைத் தோற்றத்தை மாறுவேடம் இல்லாமலும் மறைக்காமலும் தெளிவாக காண்பிக்கின்றதென்றும்: இந்த உண்மையை உறுதிப்படுத்துவதற்காக சரிபார்க்கும் படத்தின் மேலே கையொப்பத்தையிட்டு எனது பெயரச்சு முத்திரையை நிழற்படத்திற்கு குறுக்கே இட்டுள்ளேன்.

.....
 உறுதிப்படுத்துபவரின் கையொப்பமும் உத்தியோக முத்திரையும்

அத்தாட்சிப்படுத்தும் அலுவலரின் பெயர் :-----.
 முகவரி :-----.
 திகதி :-----.

FOR OFFICE USE ONLY				
APPROVED BY	ENTERED BY	SCANNED BY	PRINTED BY	CHECKED BY

அச்சிடப்பட்ட தொடர் இல.

“ஆ” “B”

ஆட்களைப் பதிவு செய்தல் திணைக்களம்

1968 ஆம் ஆண்டின் 32 ஆம் இலக்க ஆட்களைப் பதிவு செய்தல் சட்டத்தின்

9 (5) (அ) ஆம் பிரிவின் கீழ் வழங்கப்படும் பற்றுச்சீட்டு

ஆட்களைப் பதிவு செய்தல் சட்டத்தின் 9 ஆம் பிரிவின் கீழ் பதிவு செய்வதற்காக திரு./திருமதி/செல்வி.....என்பவரால் அனுப்பப்பட்ட.....ஆந் திகதி இல.....உடைய விண்ணப்பத்தை ஆணையாளருக்கு அனுப்புவதற்காக பெற்றுக்கொண்டேன் என்பதை இத்ததால் அறியத் தருகிறேன்.

அத்தாட்சிப்படுத்தும் அலுவலரின் கையொப்பம் :-----.

இடம் :-----.

பெயர் :-----.

திகதி :-----.

பதவிப்பெயர் :-----.

6 A

I කොටස : (I) පෙදිය - ශ්‍රී ලංකා ප්‍රජාතාන්ත්‍රික සමාජවාදී ජනරජයේ අති විශේෂ ගැසට් පත්‍රය - 2005.03.29

පகுதி I : தொகுதி (I) - இலங்கைச் சனநாயக சோசலிசக் குடியரசு வர்த்தமானப் பத்திரிகை - அதி விசேஷமானது - 2005.03.29

“ஆ” “B”

..... அவர்கட்கு,

இதைக் கொண்டுவரும் உடையவருடைய நிழற்படத்தை எடுத்து அதன் மூன்று பிரதிகளை விண்ணப்பதாரியிடம் கையளிக்கவும். அப் புகைப்படங்களின் பின்புறத்தில் அச்சிடப்பட்ட எண்ணை குறிக்கவும்.

இடம் திகதி

.....
அத்தாட்சிப்படுத்தும் அலுவலர்.

விண்ணப்பப்பத்திரம் பூரணப்படுத்துவதற்கான அறிவுறுத்தல் - படிவம் “ஆ” “B”

1. தெளிவான கையெழுத்தில் எழுதப்பட வேண்டும்.
2. கூடுகளிடப்பட்ட இடங்களை நிரப்பும்போது ஒரு கூட்டுக்குள் ஒரு எழுத்து மாத்திரம் எழுத வேண்டும்.


உதாரணம்

கொ	ல்	னா	பூ	ஸ்
----	----	----	----	----

3. முடியுமானால் 1 (அ) என்ற பகுதியை ஆங்கில எழுத்துக்களில் நிரப்பவும்.
4. பிறப்புச் சான்றிதழில் குறிப்பிட்டுள்ளபடி முதற்பெயருடன் முழுப்பெயர் 1 ஆம் 3 ஆம் 4 ஆம் கூடுகளின் எழுத வேண்டும்.
5. பிறப்புச் சான்றிதழின் மூலப்பிரதியுடன், போட்டோ பிரதியும் இணைக்கப்படல் வேண்டும்; மூலப்பிரதி திருப்பித்தரப்படும். பிறப்புச் சான்றிதழ் இல்லாதவிடத்து உள்ள ஏற்கத்தக்க ஆவணங்கள் இணைத்தல் அவசியமாகும்.
6. தொழில்/ உயர் தொழில்/ பதவிப் பெயர் அடையாள அட்டையில் குறிப்பிடப்பட வேண்டுமாயின் சேவைச்சான்றிதழ் இணைக்கப்பட வேண்டும்.
7. திருமணத்தின் பின் வாழ்க்கைத் துணைவரின் பெயரைப் பாவிப்பதாயின் அப்பெயரை அடையாள அட்டையில் சேர்க்கப்பட வேண்டுமாயின் விவாகச் சான்றிதழின் போட்டோ பிரதியை இணைத்தல் வேண்டும்.
8. புகைப்படம் 1 3/8 x 7/8 அளவிலான வர்ணப் (colour) புகைப்படமாகவிரும்புத்தல் வேண்டும்.
9. குறிக்கப்பட்ட கட்டணத்தை செல்லுபடியாகும் தபால் முத்திரைகளாகவோ அல்லது, கிராம அலுவலரிடமோ அல்லது பிரதேச செயலாளரிடமோ காசாக செலுத்தப்பட்டு பெறப்பட்ட பற்றுச்சீட்டினையோ இணைத்தல் வேண்டும். பற்றுச்சீட்டு இலக்கம், 10வது இலக்க கூட்டில் எழுதப்படவேண்டும். முத்திரைகள் ஆயின் ஒட்டப்பட்டிருக்க வேண்டும்.
10. பதிப்பதற்கான புகைப்படத்தின் மேல் எதுவும் எழுதப்படுவதோ அல்லது உருமாற்றம் செய்வதோ ஆகாது.
11. விண்ணப்பதாரியின் கையொப்பம்/இடது கை பெருவிரல் அடையாளம் அத்தாட்சிப்படுத்தும் அலுவலர் முன்னிலையில் இடப்பட வேண்டும்.

படிவம் “ஈ” “D”

முன்புறம்

<p>இலங்கை</p>  <p>இலக்கம்</p> <p>புகைப்படம்</p> <p>1 3/8" x 7/8"</p> <p>அதிகாரமளிக்கப்பட்ட அலுவலரின் கையொப்பமும் பதவி முத்திரையும்</p> <p>வழங்கிய திகதி :</p> <p>1968 ஆம் ஆண்டின் 32 ஆம் இலக்க ஆட்களைப் பதிவுசெய்தல் சட்டம்</p>

பின்புறம்

<p>யெர்</p> <p>வேறு பெயர்</p> <p>பிறந்த திகதி</p> <p>தொழில்</p> <p>வதிவிட முகவரி</p>	<p>ஆண் / பெண்</p> <p>திகதி</p>
--------------------------------------------------------------------------------------	--------------------------------

ஆ.ப.தி./வி/7

4 - G 005441

8 A

I කොටස : (I) පෙළ - ශ්‍රී ලංකා ප්‍රජාතාන්ත්‍රික සමාජවාදී ජනරජයේ අති විශේෂ ගැසට් පත්‍රය - 2005.03.29

පகுதி I : தொகுதி (I) - இலங்கைச் சனநாயக சோசலிசக் குடியரசு வர்த்தமானப் பத்திரிகை - அதி விசேஷமானது - 2005.03.29

9. விண்ணப்பதாரரினால் சமர்ப்பிக்கப்பட்ட.....இலக்கம் உடைய இவ் விண்ணப்பத்தில் ஓட்டப்பட்டிருக்கும் நிழற்படம்/இவ் விண்ணப்பத்தில் குறிப்பிடப்பட்டுள்ளவரான..... என்பவருடையது என இத்தால் உறுதிப்படுத்துகிறேன். அவரது கையொப்பம்/பெருவிரல் அடையாளம் எனது முன்னிலையில் வைக்கப்பட்டது என்பதையும் உறுதிப்படுத்துகிறேன்.



அத்தாட்சிப்படுத்தும் அலுவலரின் கையொப்பமும்
உத்தியோக முத்திரையும்


அத்தாட்சிப்படுத்தும் அலுவலரின் பெயர்:

முகவரி:

திகதி:

10. பின்வரும் பத்திரங்களை சமர்ப்பிக்கின்றேன் :-

- (i) பிறப்புச் சான்றிதழ் மூலப்பிரதியுடன் நிழற்படப்பிரதி/பிரஜா உரிமைப் பத்திரம்/விவாகச் சான்றிதழ்/உத்தேச வயது அத்தாட்சிப்பத்திரம்/பாடசாலை விடுகைப் பத்திரம்/கடவுச்சீட்டு/ஞானஸ்நான சான்றிதழ்/சாதகம்.
- (ii) தொழில் / உயர் தொழில்/பதவிப் பெயர் அடையாள அட்டையில் உள்ளடக்குவதற்கான சேவைகள் சான்றிதழ் (3 மாதங்களுக்கு மேற்படாது பெறப்பட்ட சான்றிதழ்)
- (iii) வதிவிடத்தை உறுதிப்படுத்தும் சான்றிதழ் (கிராம அலுவலரினால் விண்ணப்பம் உறுதிப்படுத்தப்படுமாயின் தேவையில்லை)
- (iv) தொலைந்த/காணாமற்போன அடையாள அட்டை பற்றிய பொலிஸ் நிலையத்திவ் செய்யப்பட்ட முறைப்பாட்டின் பிரதி.



விண்ணப்பதாரரின் கையொப்பம் அல்லது
பெருவிரல் அடையாளம்.

11.

பற்றுச்சீட்டின் இலக்கம் :

முத்திரை/பற்றுச்சீட்டு இணைக்கப்படல் வேண்டும்.

(பற்றுச்சீட்டின் மூலப்பிரதி இணைக்கப்பட வேண்டும்)

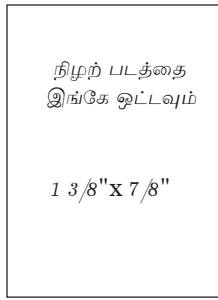
நிழற்பட கையொப்ப அட்டை படிவம் “உ” “E”

வருடம்	மாவட்டம்

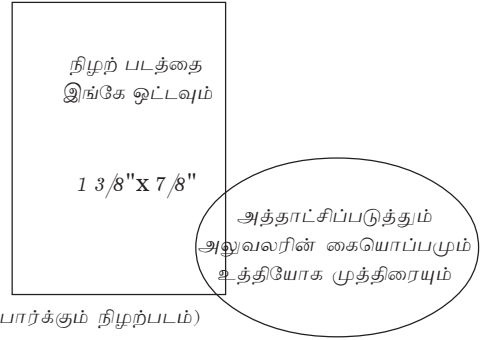
அச்சிடப்பட்ட தொடர் இலக்கம் :

1 3/8", x 7/8", அளவிலான (வெள்ளைக்கரை தவிர்த்த) இரண்டு வர்ண நிழற் படங்களை கீழேயுள்ள இடத்தில் ஒட்டவும்.
பதிப்பதற்கான நிழற்படத்தில் எழுதவோ அல்லது எவ்விதமான அடையாளமோ இடக்கூடாது.

முக்கியமானது :- வலது பக்கத்தில் ஒட்டப்பட்ட நிழற்படத்தை அத்தாட்சிப்படுத்தும் அலுவலர் அத்தாட்சிப்படுத்தல் வேண்டும்.



(பதிப்பதற்கான நிழற்படம்)



(சரிபார்க்கும் நிழற்படம்)

மேலேயுள்ள..... இன் நிழற்படம் விண்ணப்பதாரரின் இயற்கைத் தோற்றத்தை மாறுவேடம் இல்லாமலும் மறைக்காமலும் தெளிவாக காண்பிக்கின்றதென்று நான் சான்றளிக்கின்றேன். இந்த உண்மையை உறுதிப்படுத்துவதற்காக சரிபார்க்கும் படத்தின் மேலே கையொப்பத்தையிட்டு எனது பெயரச்சு முத்திரையை நிழற்படத்திற்கு குறுக்கே இட்டுள்ளேன்.

.....
உறுதிப்படுத்துபவரின் கையொப்பமும்
உத்தியோக முத்திரையும்

அத்தாட்சிப்படுத்தும் அலுவலரின் பெயர் :

முகவரி :

திகதி :

FOR OFFICE USE ONLY				
APPROVED BY	ENTERED BY	SCANNED BY	PRINTED BY	CHECKED BY

அச்சிடப்பட்ட தொடர் இல.

“உ” “E”

ஆட்களைப் பதிவு செய்தல் திணைக்களம்

1968 ஆம் வருட 32 ஆம் இலக்க ஆட்களைப் பதிவு செய்தல் திணைக்களத்தின்

16ஆம் பிரிவின் கீழ் வழங்கப்படும் பற்றுச்சீட்டு

தொலைந்த அடையாள அட்டையின் பிரதி அடையாள அட்டை பெற்றுக்கொள்வதற்காக.....ஆந் திகதி திரு./ திருமதி/ செல்வி அவர்களினால் என்னிடம் கையளிக்கப்பட்ட இல.....
.....உடைய விண்ணப்பத்தை ஆணையாளருக்கு அனுப்புவதற்காக பெற்றுக்கொண்டேன் என்பதை இத்தால் அறியத்தருகிறேன்.

இடம் : ----.

திகதி : ----.

அத்தாட்சிப்படுத்தும் அலுவலரின் கையொப்பம் : ----.

பெயர் : ----.

பதவிப்பெயர் : ----.